ASSEMBLY INSTRUCTIONS: VENICE SOFA BED

FURNISHINGS

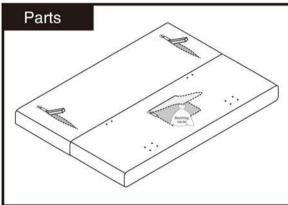
CARE INSTRUCTIONS

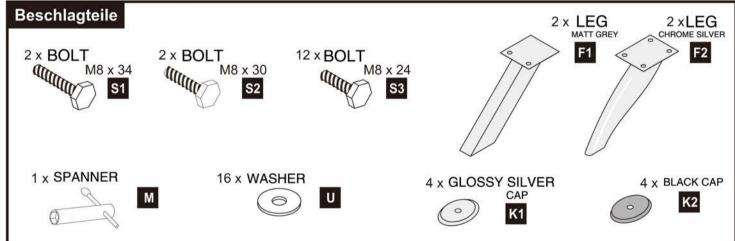
- o Wipe clean using a soft damp cloth followed by a dry cloth.
- o Do not use abrasives or cleaning products which may contain ammonia or solvents.
- Take care when handling or moving the furniture. Careless handling can damage furniture, try to lift rather than drag.

160609V1









WICHTIG! (DE)

Sehr geehrter Kunde, sollte ein Teil fehlen oder beschädigt sein, kreuzen Sie bitte dieses deutlich auf der Montageanleitung an und schicken Sie die Montageanleitung an Ihren Händler.

ATTENTION! (GB)

Dear customer, should there be any piece missing or damaged, kindly mark this piece clearly on the assembly instructions and return it to your retailer.

LET OP! (NL)

Beste klant, een in de verpakking ontbrekend onderdeel dient u op de montagetekening aan te geven en aan de winkel ter nalevering te sturen.

ATTENTIONE! (FR)

Cher client, dans le cas oú vous constateriez qu'une piece est manquante ou abimée, nous vous prions de bien vouloir la marquer d'une croix sur l'instructions de montage et de retourner ces instructions de montage á votre magasin de meubles.

Page 1 of 3

POZOR! (CZ)

Vážený zákazník, kdyby chyběla část nebo by byla poškozena, křížkem výrazně označte tuto část v montážním návodu a tento zašlete prodejci.

POZOR! (SK)

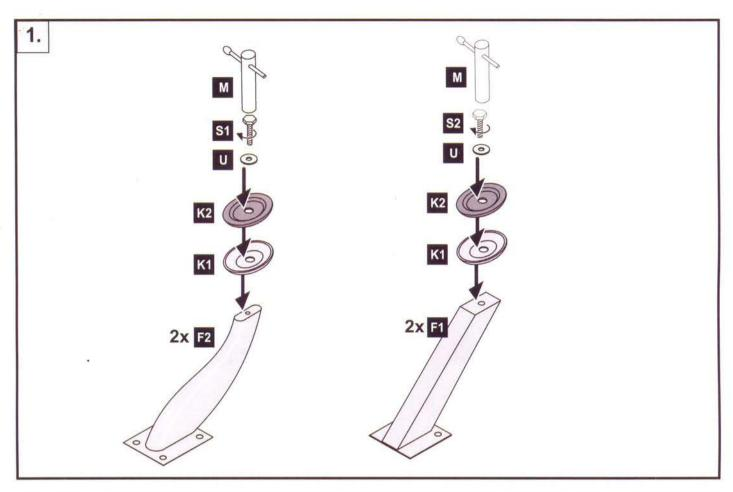
Vážený zákazník, keby chýbala časť alebo bola poškodená, označte ju výrazne krížikom v monážnom návode a tento pošlite predajcovi.

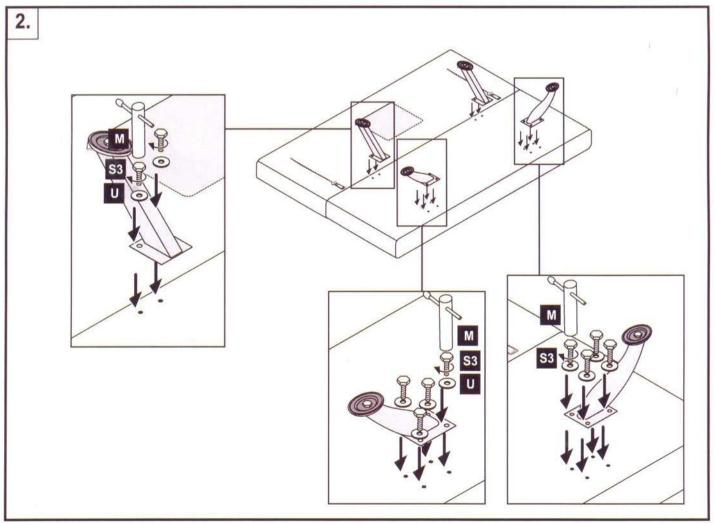
FIGYELEM! (HU)

Tisztelt vevönk, amennyiben azt észleli az áru kicsomagolásokor, hogy valamely alkatrész hiányzik , vagy sérült, kérjük sziveskedjen a mellékelt szerelési utmutaton bejelölni, és a kereskedönek akitöl az árut vásárolta elküldeni.

IMPORTANT! (RO)

Stimate Client, la montaj daca lipseste o piesa sau este sparta va rugam sa marcati clar pe instructia de montaje si trimiteti instructia inapoi la comerciantul Dumneavoastra.





Page 2 of 3

